Bedarfsplanung Tagesbetreuung für Kinder

Fachberatung für Kindergärten
Diakonieverband im Landkreis Calw

2008

Christa Blattner, Diakoniekreisverband, Fachberatung für Kindergärten im Landkreis Calw

Inhalt

Angebote für Kinder von 0 – 3 Jahren

Angebote für Kinder von 3 – 6 Jahren

Angebote für Kinder von 6 – 14 Jahren

Besondere Aufgaben

Bedarfsplanung
Tagesbetreuung für Kinder

Angebote für Kinder von 0 - 3 Jahren

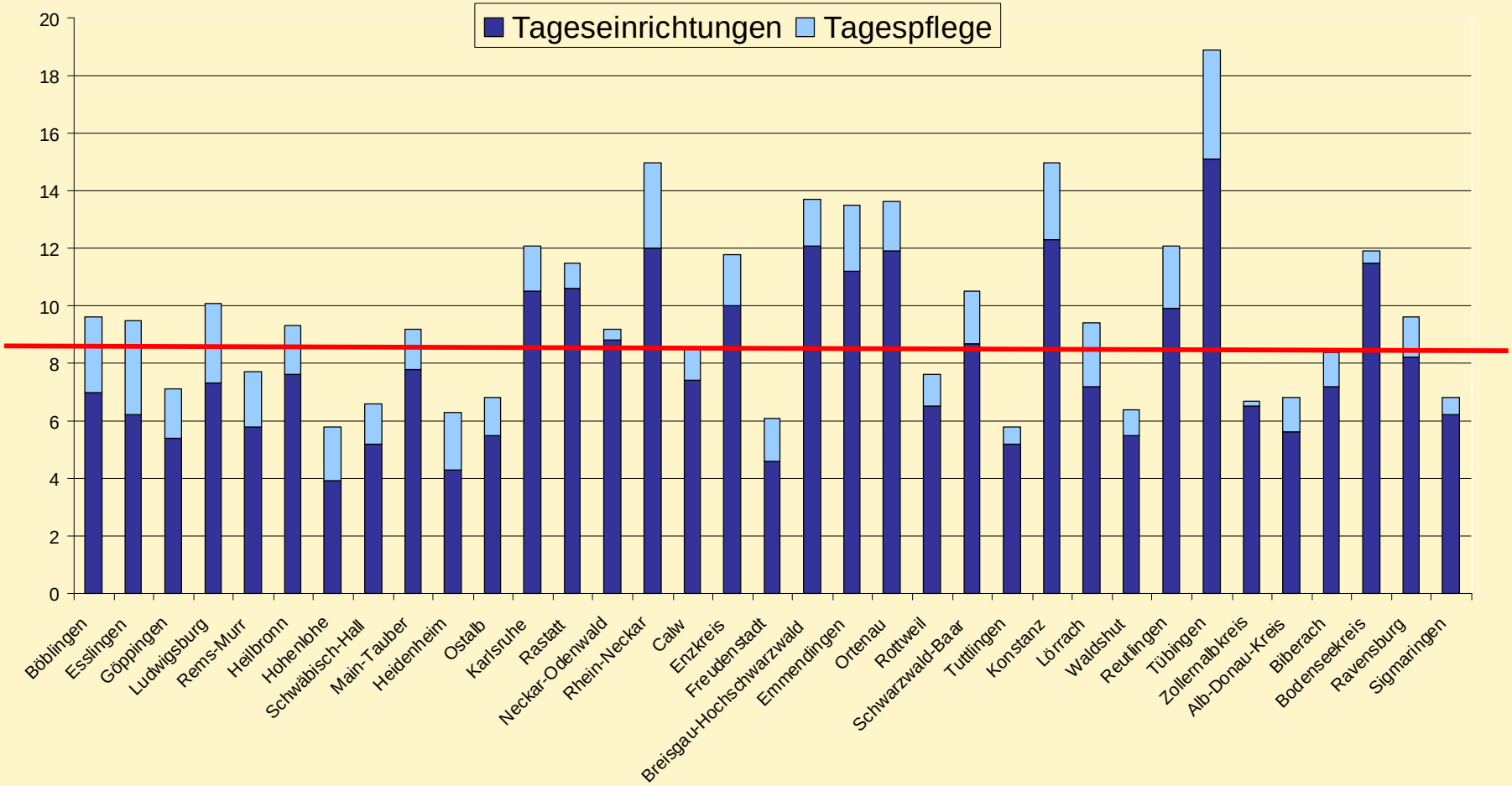

Bedarfsplanung
Tagesbetreuung für Kinder

Angebote für Kinder von 0 - 3 Jahren

Vergleich mit den Nachbarlandkreisen 15.03.2007 – Angaben in Prozent

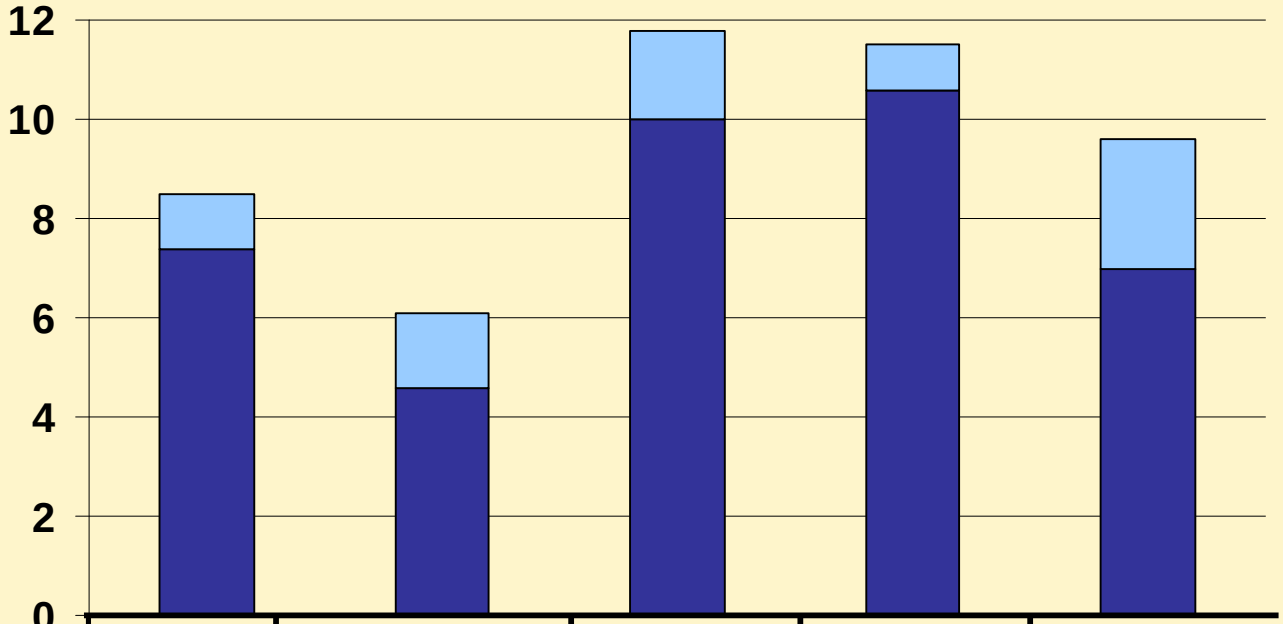

	Calw	Freudenstadt	Enzkreis	Rastatt	Böblingen
Tagespflege	1,1	1,5	1,8	0,9	2,6
Tageseinrichtungen	7,4	4,6	10,0	10,6	7,0

Bedarfsplanung
Tagesbetreuung für Kinder

Angebote für Kinder von 0 - 3 Jahren

Bedarfsplanung
Tagesbetreuung für Kinder

Angebote für Kinder von 0 - 3 Jahren

Bedarfsplanung
Tagesbetreuung für Kinder

Angebote für Kinder von 0 - 3 Jahren

Bedarfsplanung
Tagesbetreuung für Kinder

Angebote für Kinder von 0 - 3 Jahren

Bedarfsplanung
Tagesbetreuung für Kinder

Angebote für Kinder von 0 - 3 Jahren

Bedarfsplanung
Tagesbetreuung für Kinder

Angebote für Kinder von 0 - 3 Jahren

Angebote für Kinder von 0 - 3 Jahren

	Gesamtkinderzahl	in Betreuung	in Prozent
2005	4354	174 Kinder	4,0%
2006	4390	219 Kinder	5,0%
2007	4186	299 Kinder	7,1%
2008	4115	420 Kinder	10,2%

Bedarfsplanung
Tagesbetreuung für Kinder

Angebote für Kinder von 0 - 3 Jahren

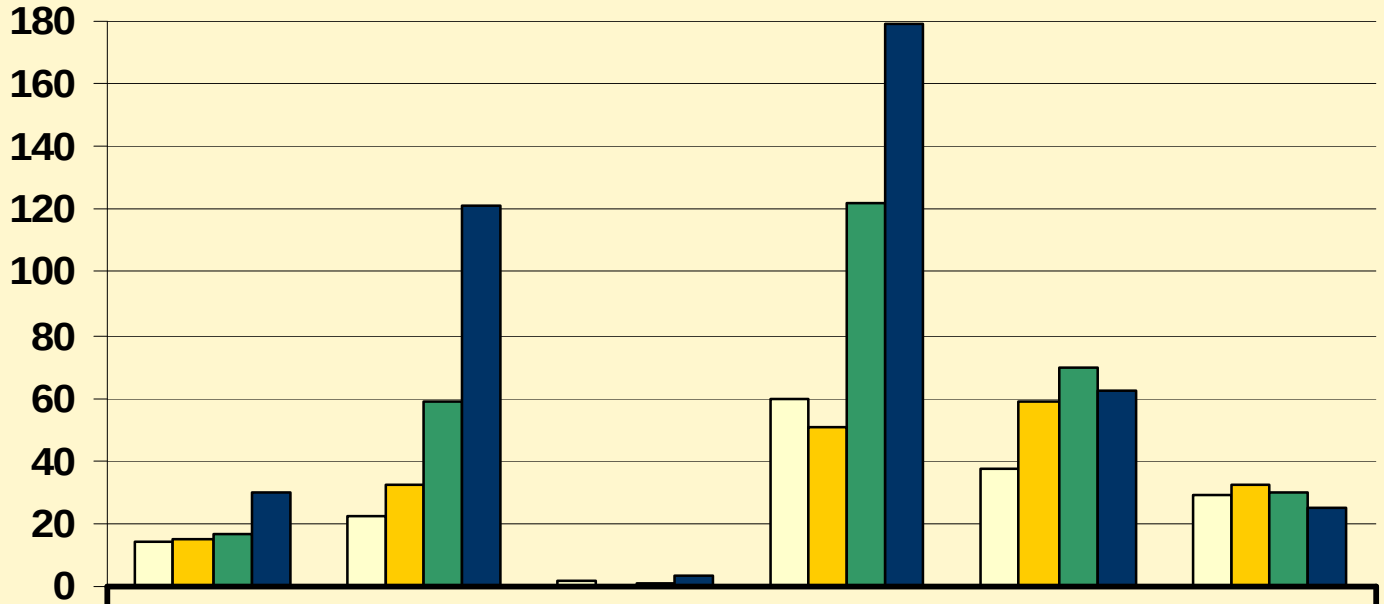

	RG	VÖ	GT	Krippe	Spielgr.	Tagespfl.
01.01.2005	14	22	2	60	37	29
01.01.2006	15	32	0	51	59	32
01.01.2007	17	59	1	122	70	30
01.01.2008	30	121	3	179	62	25

Angebote für Kinder von 3 – 6 Jahren

	Gesamtkinderzahl	Plätze	freie Plätze
2005	5810	6485	675
2006	5918	6336	418
2006	4983	6117	1134
2006	4728	5822	1094

Bedarfsplanung
Tagesbetreuung für Kinder

Angebote für Kinder von 3 – 6 Jahren

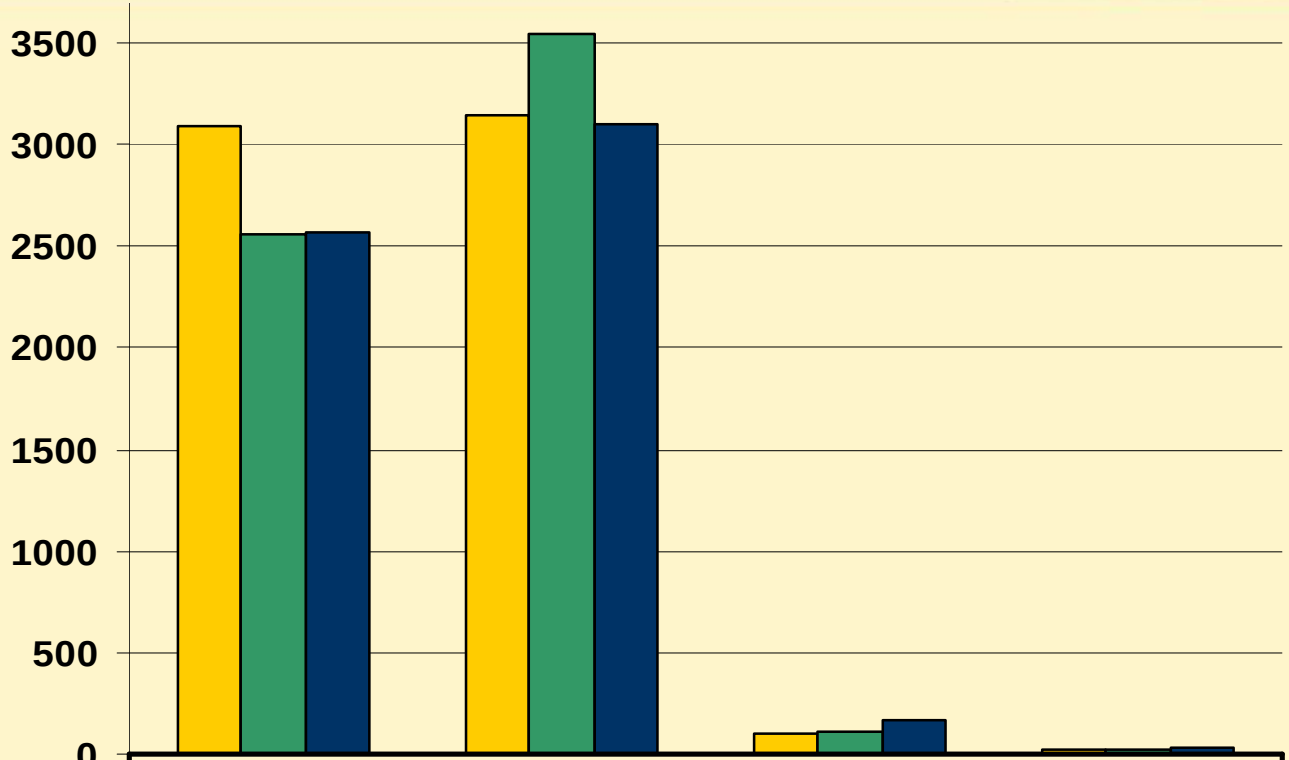

	RG	VÖ	GT	Tagespflege
01.01.2006	3092	3146	98	23
01.01.2007	2555	3545	114	23
01.01.2008	2565	3107	162	29

Bedarfsplanung
Tagesbetreuung für Kinder

Angebote für Kinder von 3 – 6 Jahren

Bedarfsplanung
Tagesbetreuung für Kinder

Angebote für Kinder von 3 – 6 Jahren

Bedarfsplanung
Tagesbetreuung für Kinder

Angebote für Kinder von 3 – 6 Jahren





Bedarfsplanung
Tagesbetreuung für Kinder

Angebote für Kinder von 3 – 6 Jahren

Angebote für Kinder von 3 – 6 Jahren



Angebote für Kinder von 6 – 14 Jahren

	Gesamtkinderzahl	in Betreuung	in Prozent
2005	12259	1187 Kinder	10,0%
2006	12653	1789 Kinder	14,0%
2007	14585	2231 Kinder	15,2%
2008	14539	2639 Kinder	18,2%

Bedarfsplanung
Tagesbetreuung für Kinder

Angebote für Kinder von 6 – 14 Jahren

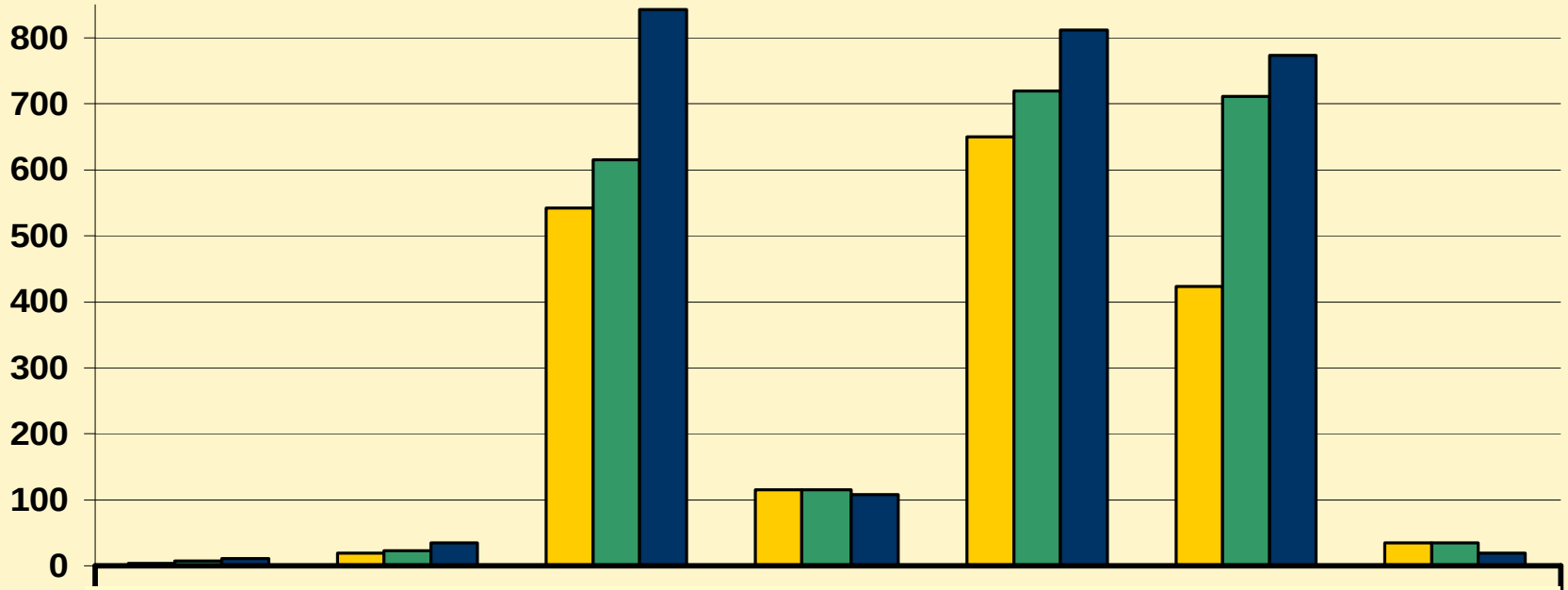

	RG	VÖ	verl.GS/Kern	Hort	GTSchule	erg.Ang	Tagespflege
01.01.2006	5	21	541	114	650	424	33
01.01.2007	6	25	614	114	720	710	33
01.01.2008	11	35	842	109	811	772	20

Besondere Aufgaben

Integration behinderter Kinder in Regeleinrichtungen

- Körperbehinderung
- Geistige Behinderung
- Sprachentwicklungsstörung
- Verhaltens- und Entwicklungsstörung
- Sinnesbehinderung

Besondere Aufgaben

Besondere Aufgaben

Besondere Aufgaben

Integration verschiedener Nationalitäten

- Welche Sprache sollten die Kinder sprechen, wie gut?
- Sprachtests bei 4-5jährigen
- Welche Kulturen lernen Kinder kennen?

Besondere Aufgaben

Armut

Angebote so planen, dass auch Kinder armer Familien teilnehmen können

Alltag so gestalten, dass Kinder armer Eltern nicht diskriminiert werden.

Bildungsangebote herkunftunabhängig gestalten.

Bedarfsplanung
Tagesbetreuung für Kinder

Vielen Dank für Ihre Aufmerksamkeit